

Stundenplanerstellung

Erstsemestereinführung



Schritt 0: Überblick verschaffen

- Welche Module sollte ich in diesem Semester belegen → Modulplan
- Welche Tage kommen in Frage

Tipp:

Bei der Stundenplanerstellung ist es nützlich, stets eine Stundenplanvorlage geöffnet zu haben, um die bereits belegten Module zu notieren

Schritt 0: Überblick verschaffen

Modulkatalog

1. Semester (HWS) 30 ECTS <ul style="list-style-type: none"> ● Grundlagen der Wirtschaftspädagogik 4 ● Grundlagen der Finanzmathematik 3 ● Quantitative Methoden 3 ● Grundlagen der Volkswirtschaftslehre 8 ● Analysis 5 ● Einführung in die pädagogische Psychologie oder Einführung in die Erziehungswissenschaft 5 ● Fremdsprachenkompetenz 2 	2. Semester (FSS) 30 ECTS <ul style="list-style-type: none"> ● Lern- und Arbeitsstrategien 2 ● Externes Rechnungswesen 6 ● Management 6 ● Wirtschaftsinformatik für Wirtschaftspädagogen 6 ● Grundlagen der Statistik 8 ● Präsentation und Rhetorik 2
3. Semester (HWS) 29 ECTS <ul style="list-style-type: none"> ● Bildungsmanagement I 4 ● Wirtschaftsberufliche Kompetenzentwicklung I 4 ● Produktion 6 ● Marketing 6 ● Einführung in die Wirtschafts- und Unternehmensethik 3 ● Bürgerliches Recht 6 	4. Semester (FSS) 31 ECTS <ul style="list-style-type: none"> ● Bildungsmanagement II 4 ● Wirtschaftsberufliche Kompetenzentwicklung II 4 ● Mikroökonomik A oder Makroökonomik A 8 ● Betriebspraktische Studien 7 ● Handels- und Gesellschaftsrecht 8
5. Semester (HWS) 32 ECTS <ul style="list-style-type: none"> ● Verarbeitung von Forschungsdaten 4 ● Bildungsmanagement III 4 ● Finanzwirtschaft 6 ● Schulpraktische Studien 8 ● Wahlfach 10 	6. Semester (FSS) 28 ECTS <ul style="list-style-type: none"> ● Internes Rechnungswesen 6 ● Wahlfach 10 ● Bachelorarbeit 12

Schritt 0: Überblick verschaffen

Module im 1. Semester:

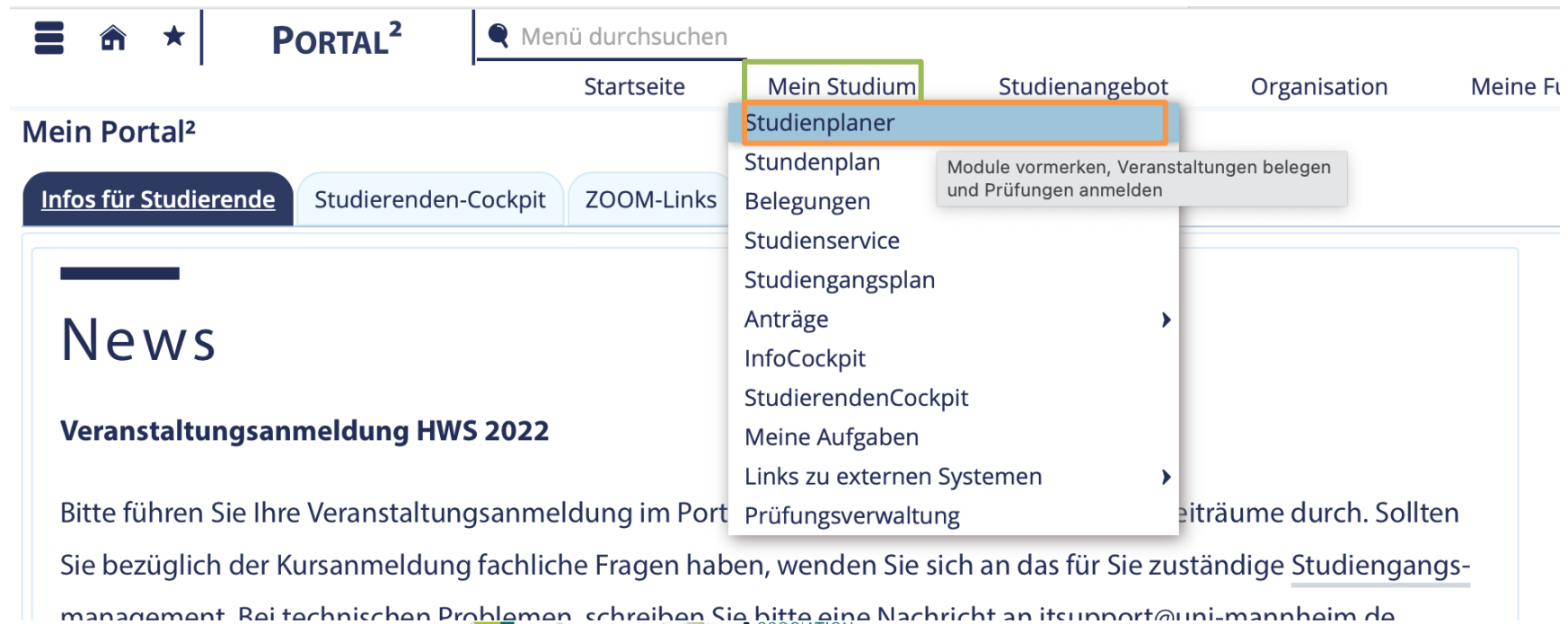
1. Semester (HWS)

30 ECTS

- Grundlagen der Wirtschaftspädagogik 4
- Grundlagen der Finanzmathematik 3
- Quantitative Methoden 3
- Grundlagen der Volkswirtschaftslehre 8
- Analysis 5
- Einführung in die pädagogische Psychologie
oder Einführung in die Erziehungswissenschaft 5
- Fremdsprachenkompetenz 2

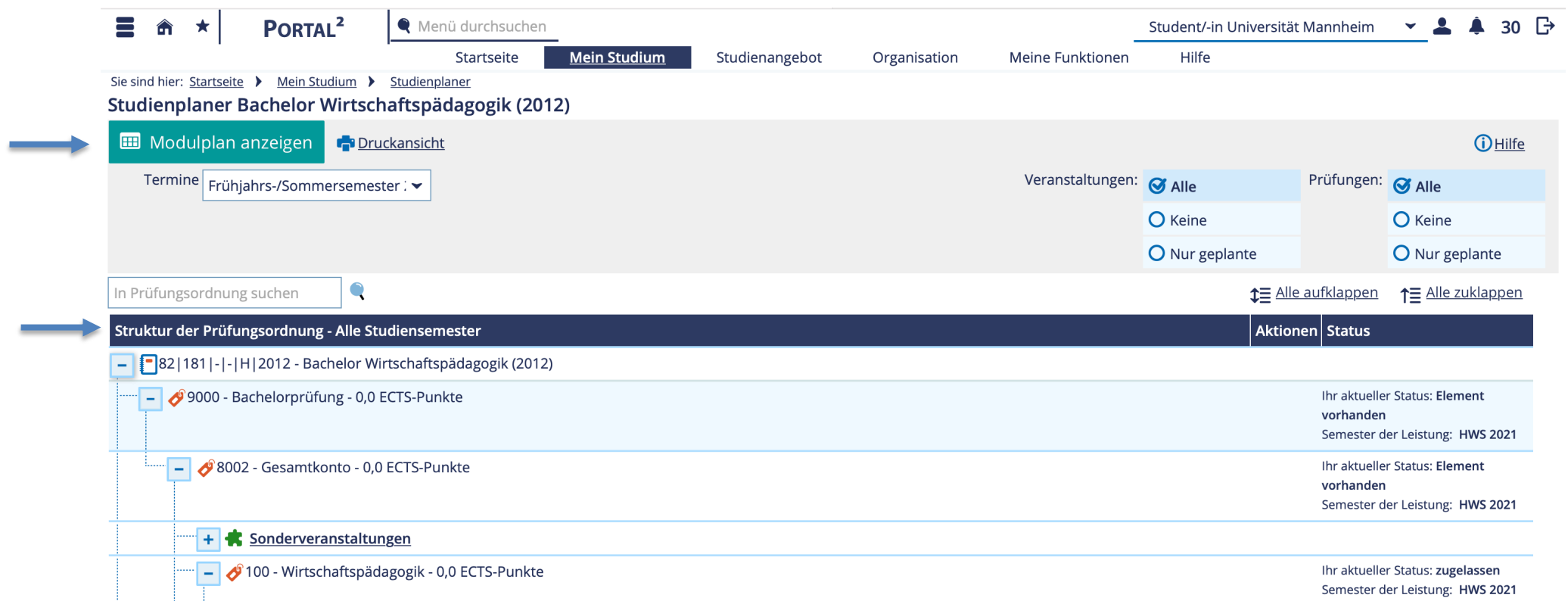
Schritt 1: Portal² öffnen

- Grundsätzlich wird der Stundenplan im Portal² erstellt
- Zur Erstellung geht man auf die Startseite und dort unter **„Mein Studium“**
→ **„Studienplaner“**



Schritt 2: Überblick im Studienplaner

- Im “Studienplaner” gibt es nun zwei Ansichten. Die **Modulplanansicht** und die Ansicht der **Prüfungsordnungsstruktur**
- Zur Stundenplanerstellung ist die Ansicht der **Prüfungsordnung** hilfreicher:



PORTAL² Menü durchsuchen Student/-in Universität Mannheim 30

Startseite **Mein Studium** Studienangebot Organisation Meine Funktionen Hilfe

Sie sind hier: Startseite > Mein Studium > Studienplaner

Studienplaner Bachelor Wirtschaftspädagogik (2012)

Modulplan anzeigen Druckansicht Hilfe

Termine: Frühjahrs-/Sommersemester

Veranstaltungen: ☒ Alle ☐ Keine ☐ Nur geplante

Prüfungen: ☒ Alle ☐ Keine ☐ Nur geplante


In Prüfungsordnung suchen





Alle aufklappen Alle zuklappen

Struktur der Prüfungsordnung - Alle Studiensemester		Aktionen	Status
82 181 - - H 2012 - Bachelor Wirtschaftspädagogik (2012)			
9000 - Bachelorprüfung - 0,0 ECTS-Punkte			Ihr aktueller Status: Element vorhanden Semester der Leistung: HWS 2021
8002 - Gesamtkonto - 0,0 ECTS-Punkte			Ihr aktueller Status: Element vorhanden Semester der Leistung: HWS 2021
+ Sondereveranstaltungen			
100 - Wirtschaftspädagogik - 0,0 ECTS-Punkte			Ihr aktueller Status: zugelassen Semester der Leistung: HWS 2021

Schritt 3: Kurse Belegen

(am Beispiel „Grundlagen der Wirtschaftspädagogik“)


- In der Prüfungsordnungsansicht sucht man nun das gewollte Modul aus. Hier finden sich alle Module unseres Studiengangs.
- Die Module sind mit einem grünen Puzzle Symbol gekennzeichnet 

- 8002 - Gesamtkonto - 0,0 ECTS-Punkte	Ihr aktueller Status: Element vorhanden Semester der Leistung: HWS 2021
+  <u>Sonderveranstaltungen</u>	
- 100 - Wirtschaftspädagogik - 0,0 ECTS-Punkte	Ihr aktueller Status: zugelassen Semester der Leistung: HWS 2021
+  <u>110 - Grundlagen der Wirtschaftspädagogik</u> - Pflicht - 4,0 ECTS-Punkte	Ihr aktueller Status: zugelassen Semester der Leistung: HWS 2021
+  <u>120 - Wirtschaftsberufliche Kompetenzentwicklung</u> - Pflicht - 8,0 ECTS-Punkte	Ihr aktueller Status: zugelassen Semester der Leistung: HWS 2022
+  <u>130 - Bildungsmanagement</u> - Pflicht - 12,0 ECTS-Punkte	Ihr aktueller Status: zugelassen Semester der Leistung: HWS 2022

Schritt 3: Kurse Belegen

(am Beispiel „Grundlagen der Wirtschaftspädagogik“)

- Durch das Klicken auf das Plus Symbol gelangen wir zu den weiteren Informationen des Moduls 

-	 <u>110 - Grundlagen der Wirtschaftspädagogik</u> - Pflicht - 4,0 ECTS-Punkte	 Belegen HWS 2022
•	 <u>Grundlagen der Wirtschaftspädagogik</u> - Vorlesung - 2,0 ECTS-Punkte	
•	 <u>Grundlagen der Wirtschaftspädagogik</u> - Übung - 2,0 ECTS-Punkte	 Belegen HWS 2022

Schritt 3: Kurse Belegen

(am Beispiel „Grundlagen der Wirtschaftspädagogik“)

- Durch klicken auf die jeweilige Beschreibung gelangt man zur Übersicht des Moduls
- Hier klickt man nun auf **“Parallelgruppen / Termine“**

Semester	Frühjahrs-/Sommersemester 2022 ▼				
	Grunddaten	Parallelgruppen / Termine	Vorlesungsverzeichnis	Module / Studiengänge	Dokumente
Titel	Grundlagen der Wirtschaftspädagogik			Veranstaltungsart	Vorlesung
Kurztext	Grundlagen der Wirtschaftspädagogik			Angebotshäufigkeit	Unregelmäßig
Langtext	Grundlagen der Wirtschaftspädagogik			ECTS-Punkte	2.0
Organisationseinheit	<ul style="list-style-type: none">● Lehrstuhl für Wirtschaftspädagogik V (Verantwortlicher)● Lehrstuhl für Wirtschaftspädagogik IV (Verantwortlicher)● Lehrstuhl für Wirtschaftspädagogik II (Verantwortlicher)● Lehrstuhl für Wirtschaftspädagogik (Verantwortlicher)● Lehrstuhl für Wirtschaftspädagogik IV (Veranstalter)● <u>Mehr...</u>				

Wirtschaftspädagogik





Schritt 3: Kurse Belegen

(am Beispiel „Grundlagen der Wirtschaftspädagogik“)

- Hier kann man nun den Termin und die verschiedenen Parallelgruppen sehen, wenn es welche gibt. Durch das Klicken auf „Belegen“ meldet man sich für die Veranstaltung an.

 [Für Stundenplan vormerken](#)
 [Daten für iCalendar \(ics\) exportieren](#)
 [Einzeltermine anzeigen](#)
 [Details einblenden](#)


Semesterwochenstunden	2.0	Maximale Anzahl Teilnehmer/-innen	200	
Lehrsprache	deutsch	Anzahl Gasthörer	10	
Verantwortliche/-r	 Prof. Dr. Andreas Rausch	Teilnahmemöglichkeit	Präsenz live (not recorded)	

	<u>Rhythmus</u>	<u>Wochentag</u>	<u>Von - Bis</u>	<u>Ausfalltermin</u>	<u>Startdatum - Enddatum</u>	<u>Erw. Tn.</u>	<u>Bemerkung</u>	<u>Durchführende/-r</u>	<u>Raum</u>
	wöchentlich	Di	15:30 - 17:00	 01.11.2022	06.09.2022 - 06.12.2022	200		 Prof. Dr. Andreas Rausch	001.A Hörsaal (A 3 Bibl., Hörsaalgebäude)  Alle Meeting-Links anzeigen

Schritt 3: Kurse Belegen







(am Beispiel „Grundlagen der Wirtschaftspädagogik“)

- Für den Fall, dass es für die Veranstaltung mehrere Parallelgruppen gibt, muss man nachdem man auf „**Belegen**“ geklickt hat, noch seine Prioritäten für die jeweiligen Termine angeben

Status	Aktionen	Parallelgruppe	Termine & Räume
Nicht belegt	Priorität 1 ▼	1. Parallelgruppe	Grundlagen der Wirtschaftspädagogik Herbst-/Wintersemester 2022 Mittwoch, 07.09.2022 - 30.11.2022 von 10:15 bis 11:45 14-täglich O 135 Saal der starken Marken Hörsaal (Schloss Ostflügel)
Nicht belegt	Priorität 2 ▼	2. Parallelgruppe	Grundlagen der Wirtschaftspädagogik Herbst-/Wintersemester 2022 Mittwoch, 14.09.2022 - 07.12.2022 von 10:15 bis 11:45 14-täglich O 135 Saal der starken Marken Hörsaal (Schloss Ostflügel)

Schritt 4: Überprüfung im Stundenplan

- Nachdem man die Belegungen abgeschlossen hat, kann man unter „Mein Studium“ → “Stundenplan” seinen Stundenplan einsehen
- Hier kann man auch den Anmeldestatus der Veranstaltungen sehen

	► Mo., 12.09.2022	► Di., 13.09.2022	► Mi., 14.09.2022	► Do., 15.09.2022
0830	 <u>LAW 301 Bürgerliches Recht (mit integrierter Übung)</u> V, 1. PG 08:30 bis 10:00	 <u>Produktion</u> Tutorium, 13. PG 08:30 bis 10:00 wöchentlich	 <u>Wirtschaftsberufliche Kompetenzentwicklung I</u> Ü, 5. PG 08:30 bis 10:00 14-täglich 14.09.2022 O 133 KPMG Hörsaal Schloss Ostflügel Durchführende Dozentinnen/Dozenten: Krötz, Maximilian; Prof. Dr. Deutscher, Viola Status: angemeldet	
1015	 <u>Marketing</u> V, 2. PG 10:15 bis 11:45 wöchentlich	 <u>Bildungsmanagement I: Berufsausbildung</u> V, 1. PG 10:15 bis 11:45		
1200	 <u>Wirtschaftsberufliche</u>			

Good To Know

- Die Zuteilung der Parallelgruppen erfolgt randomisiert. Falls eine Zuordnung mit einer anderen **nicht verschiebbaren** Veranstaltung kollidiert, meldet man sich beim Veranstaltungsdurchführenden
- Fall der Anmeldezeitraum verpasst wurde, kann man sich nachträglich an das Studienbüro wenden
- Alle Termine und Deadlines werden allerdings immer frühzeitig auf der Startseite im Portal² kommuniziert

Nach der Stundenplanerstellung gibt es noch Zeit für Fragen

